

É PÚBLICO
É GRATUITO
É DE QUALIDADE



INGRESSO IFFAR 2023

GUIA DE INSCRIÇÃO

INGRESSO
IFFAR
2023

Para concorrer a uma vaga em um dos Cursos Superiores de Graduação do IFFar, você precisa:

Ter concluído ou estar concluindo o ensino médio;

Ter realizado a prova do ENEM (a partir do ano 2009), desde que não seja na condição de treineiro;

Inscriver-se no processo seletivo do IFFar.

IMPORTANTE!

Antes de fazer sua inscrição, leia na íntegra o edital do processo seletivo.

[Edital do processo seletivo](#) 

CONCORRÊNCIA ÀS VAGAS

No momento da inscrição no Processo Seletivo, você deverá optar por uma das Cotas ou Ampla Concorrência.

O IFFar destina no processo seletivo:

60% das vagas para quem cursou integralmente o ensino médio em escola pública. Nesse percentual, há reservas específicas para pessoas com deficiência, autodeclaradas pretas, pardas e indígenas e conforme a renda familiar – Cotas de 1 a 8.

5% das vagas para Pessoas com Deficiência que não tenham realizado o ensino médio integralmente em escola pública – Cota 9.

35% das vagas para Ampla Concorrência – AC.

IMPORTANTE!

Quem se inscreve por meio do sistema de cotas **também concorre** às vagas da ampla concorrência. Dessa forma, tem duas oportunidades de ser selecionado: primeiro, pela ampla concorrência; depois, pela reserva de vagas.

PASSO A PASSO PARA FAZER A INSCRIÇÃO

Para facilitar sua inscrição, a Comissão Permanente do Processo Seletivo desenvolveu este material.

O sistema possui **02 (duas) etapas:**

a) Cadastro de Usuário no Sistema.

b) Inscrição no Sistema para o Processo Seletivo.

A seguir,
o passo a passo para o

CADASTRO DE USUÁRIO

01

Acesse o site institucional
ingresso.iffarroupilha.edu.br



02

Acesse o menu **Graduação.**



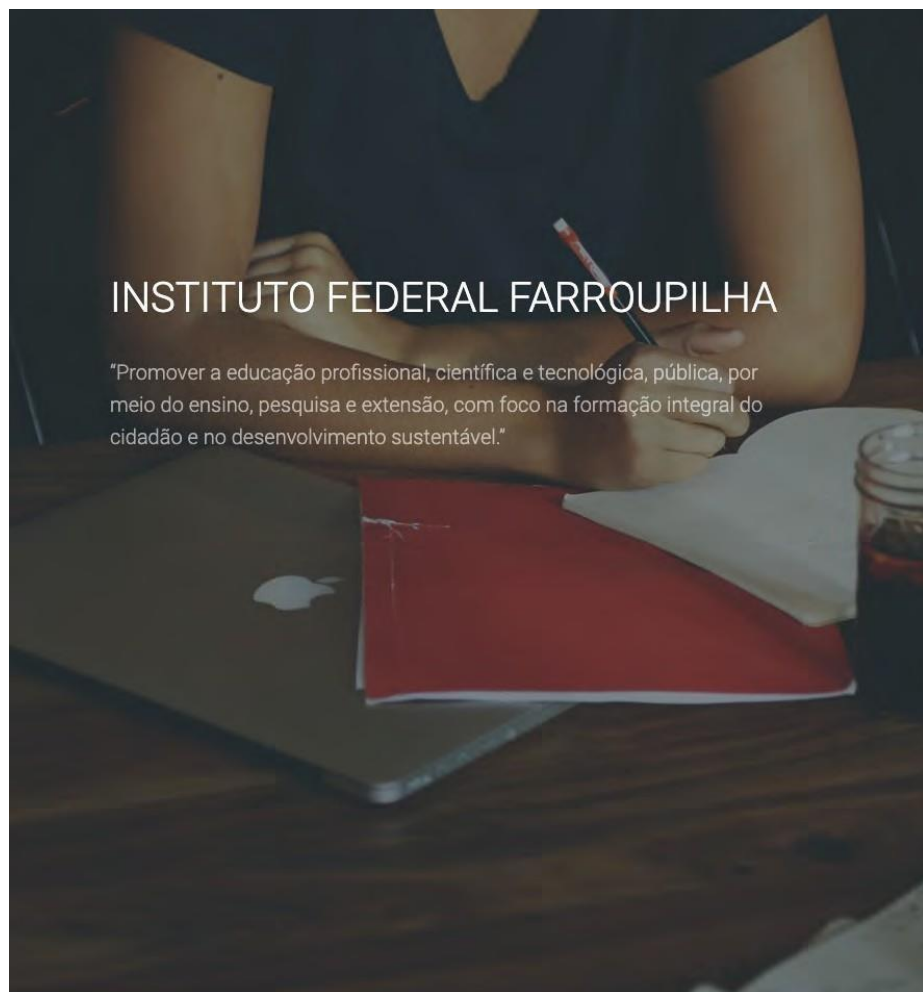
03

Clique em **Fazer a Inscrição**,
conforme demonstrado na figura.



04

Clique em
Ainda não possui Cadastro?



Painel do Candidato

Digite seus dados abaixo.

CPF

Senha

[Esqueceu sua senha? Clique aqui](#)
[Ainda não possui cadastro? Clique aqui](#)

Logar

Desenvolvido por DTI

© 2015 - 2020 Instituto Federal Farroupilha

05

Preencha o formulário com os seus dados.

Nesta etapa, além de prestar as suas informações pessoais, você irá **cadastrar uma senha** (assinalada na figura).

Após preencher o formulário, clique em **Cadastrar**.

Nome Completo

Nome Social

Data Nascimento

Genero

Nacionalidade

CPF

Rg

Rg Estado

Rg Orgao Emissor

Nome Mae

Nome Pai

Fone1

Fone2

E-mail

Senha

CEP

Cidade

Bairro

Endereco(Rua/Nro/Complemento)

Passaporte

< Voltar

✓ Cadastrar

A seguir,
vamos apresentar um
passo a passo para
REALIZAR A INSCRIÇÃO

01

Insira CPF e senha no
Painel do Candidato para
fazer login no sistema.
Clique em **Logar**.



INSTITUTO FEDERAL FARROUPILHA

"Promover a educação profissional, científica e tecnológica, pública, por meio do ensino, pesquisa e extensão, com foco na formação integral do cidadão e no desenvolvimento sustentável."

✓ Cadastro atualizado com sucesso ✕

Painel do Candidato

Digite seus dados abaixo.

CPF

Senha

[Esqueceu sua senha? Clique aqui](#)
[Ainda não possui cadastro? Clique aqui](#)

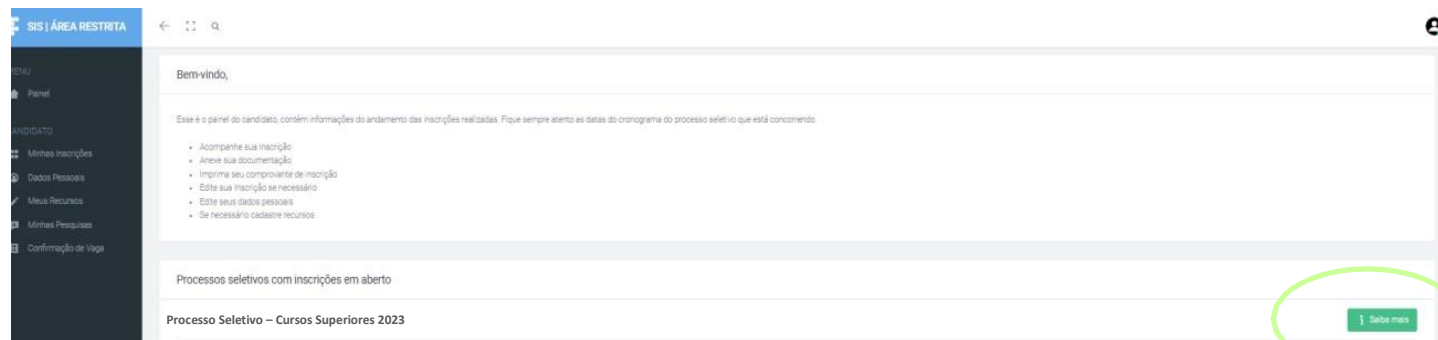
Logar

Desenvolvido por DTI

© 2015 - 2020 Instituto Federal Farroupilha


02

Clique em
Saiba mais



03

Clique em
Inscreva-se



Informações

Processo Seletivo – Cursos Superiores 2023

- 📅 Início das Inscrições: 08/08/2022 14:00:01
- 📅 Fim das Inscrições: 16/09/2022 23:59:59
- 📅 Data de Encerramento: 02/03/2023 23:59:59
- 💰 Forma de Pagamento: Gratuito
- 📅 Último dia do pagamento:
- 🗓️ Ano do processo: 2023
- 🕒 Data de inclusão do processo: 05/08/2022 08:00
- 📄 Número do Edital: 256/2022 - Clique aqui para Ler

Vagas Ofertadas

- Campus Alegrete —
- Campus Avançado Uruguaiana
- Campus Frederico Westphalen
- Campus Jaguarí —
- Campus Júlio de Castilhos —
- Campus Panambi —
- Campus Santa Rosa —
- Campus Santo Ângelo —
- Campus Santo Augusto —
- Campus São Borja —
- Campus São Vicente do Sul —
- Centro de Referência Santiago

04

No item
1 - Dados Pessoais, clique

em
Preencher automaticamente com meus dados

e confira suas informações.

Clique em **Avançar**.

05

No item 2 - Escolha sua Opção,
selecione o *campus*, o curso e cota.

Clique em **Avançar**.

06 A

Sobre o
Item 2.1 - Anexar
documentação:

Se você optou pela
Ampla Concorrência ou pelas
cotas que
NÃO possui Deficiência
e/ou NÃO Autodeclara
Preto ou Pardo
NÃO É NECESSÁRIO ANEXAR
DOCUMENTOS NESTA ETAPA.

Clique em **Avançar**.

Realizar Inscrição

1 Dados Pessoais Confirme suas informações pessoais	2 Escolha sua Opção Vagas ofertadas nesta seleção	2.1 Anexar Documentação Anexe os documentos para comprovação	3 Comprovante Anotar e/ou imprimir suas informações
---	---	--	---

Anexar a documentação

ATENÇÃO!

Deverão anexar documentação, os candidatos que optaram na cota que contém:

- 1. PcD (Pessoa com Deficiência) – escolher o tipo de documento “PcD – Pessoa com Deficiência”, e logo anexar o laudo médico.
 - 2. PPI (Autodeclarado Preto ou Pardo) – escolher o tipo de documento “Autodeclaração de cor ou raça (exceto indígena)”, e logo anexar a autodeclaração étnico-racial.
- Toda documentação necessária encontra-se no edital.

Observações:

- O candidato autodeclarado indígena não precisa encaminhar nesta etapa de inscrição a autodeclaração.
- Os documentos a serem anexados, preferencialmente no formato pdf, mas se aceita também nos formatos: JPG, PNG, DOC, DOCX.

Escolha o tipo do documento

Selecione um documento

Adicionar Arquivo

☐ Confirmando todas as informações acima bem como o envio de todos os documentos sob penalidade de indeferimento da inscrição.

← Voltar

Avançar →

06 B

Sobre o
Item 2.2 - Anexar documentação:

Caso você **possua Deficiência** e/ou se **Autodeclara Preto ou Pardo DEVERÁ ANEXAR DOCUMENTOS NESTA ETAPA.**

- Deverá escolher o tipo de documento, para:
 - a) Autodeclarados Pretos e Pardos – Tipo de Documento: “Autodeclaração de cor ou raça (exceto indígena)”;
 - b) PcD – Tipo de Documento: “PcD – Pessoa com Deficiência”.
- Ao selecionar o tipo de documento, adicione o arquivo correspondente.
- Não se esqueça de confirmar as informações.

Clique em **Avançar**.

Realizar Inscrição

1

Dados Pessoais

Confirme suas informações pessoais

2

Escolha sua Opção

Vagas ofertadas nesta seleção

2.1

Anexar Documentação

Anexe os documentos para comprovação

3

Comprovante

Anote e/ou imprima suas informações

Anexar a documentação

ATENÇÃO!

Deverão anexar documentação, os candidatos que optaram na cota que contém:

- 1. PcD (Pessoa com Deficiência) – escolher o tipo de documento “PcD – Pessoa com Deficiência”, e logo anexar o laudo médico.
- 2. PPI (Autodeclarado Preto ou Pardo) – escolher o tipo de documento “Autodeclaração de cor ou raça (exceto indígena)”, e logo anexar a autodeclaração étnico-racial.

Toda documentação necessária encontra-se no edital.

Observações:

- O candidato autodeclarado indígena não precisa encaminhar nesta etapa de inscrição a autodeclaração.
- Os documentos a serem anexados, preferencialmente no formato pdf, mas se aceita também nos formatos: JPG, PNG, DOC, DOCX.

Escolha o tipo do documento

Selecione um documento

Adicionar Arquivo

☐ Confirmo todas as informações acima bem como o envio de todos os documentos sob penalidade de indeferimento da inscrição.

[< Voltar](#)
[Avançar >](#)

07

No item 3 - Comprovante,
confira os dados de
inscrição.

Se estiver de acordo, marque em
**Confirmo todas as
informações acima**
e clique em **Concluir**.

Realizar Inscrição

1 Dados Pessoais Confirme suas informações pessoais	2 Escolha sua Opção Vagas ofertadas nesta seleção	2.1 Anexar Documentação Anexe os documentos para comprovação	3 Comprovante Anote e/ou Imprima suas informações
Informações do Candidato Nome: Fulano de tal Email: [REDACTED] Data de Nascimento: 2000-01-04 CPF: [REDACTED] RG: 999999999999 Gênero: Feminino Nacionalidade: brasileira Nome da mãe: ZZZZZZZZZZZZZZ Nome do pai: XXXXXXXXXXXXXXXXXXXX Telefone para contato: (99)9 9999-999 Autodeclaração: Preta Endereço: Alameda Santiago do Chile, nº, Nossa Senhora das Dores, Santa Maria- RS CEP: 97050-685		Informações das opções selecionadas Local do Curso: Campus Santo Ângelo Curso selecionado: Administração - Integrado - Integral Diurno - 70 vaga(s) Modalidade: Cota 1 (C1) Possui deficiência (PNE)? Visual	

☒ Confirmo todas as informações acima.

[← Voltar](#)

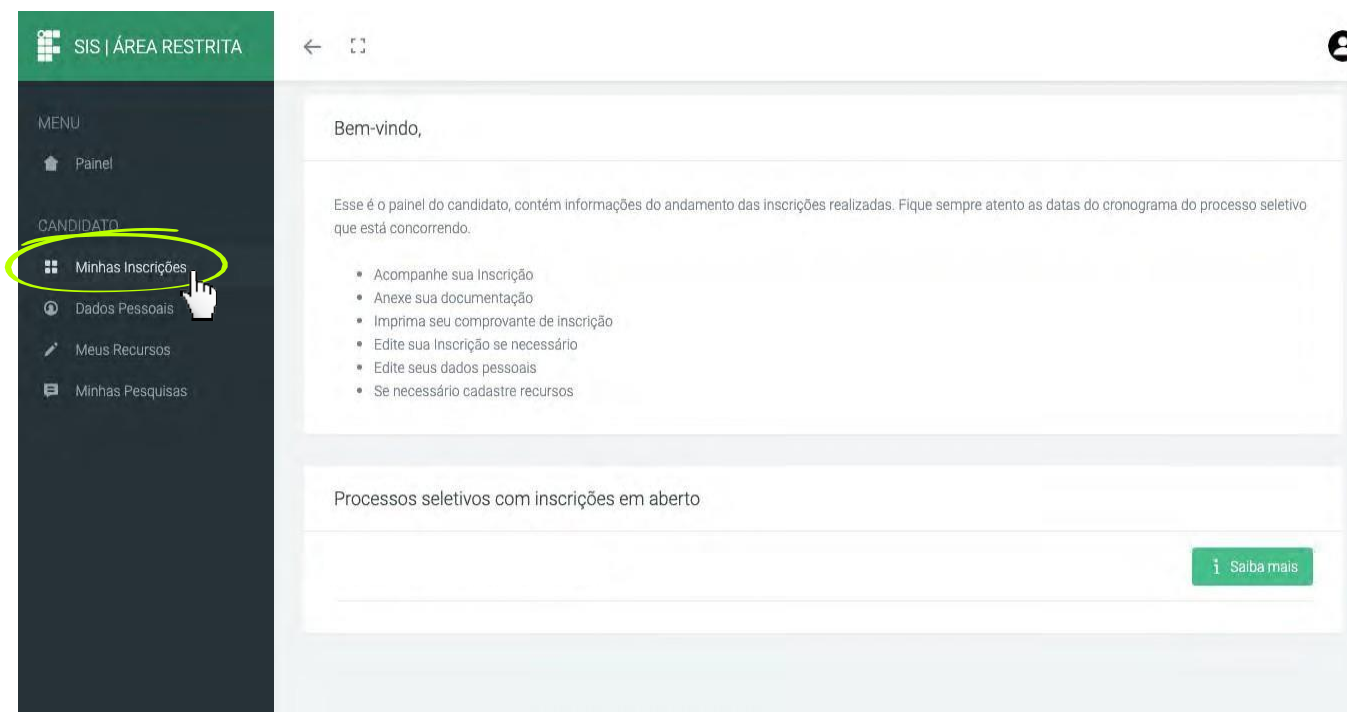
[Concluir ✓](#)



Caso precise **alterar**
algum dado ou revisar

a inscrição, faça login em:

sis.iffarroupilha.edu.br/candidato



No item **Minhas Inscrições** você pode visualizar a inscrição realizada, editar dados (incluindo alterar opção de curso, campus e grupo de vagas – cota ou ampla concorrência).

Atenção: a edição de dados da inscrição pode ser feita quantas vezes você quiser até a data de encerramento das inscrições do processo seletivo.

The screenshot displays the SIS | ÁREA RESTRITA web application. On the left, a dark sidebar menu lists options under 'MENU' (Painel) and 'CANDIDATO' (Minhas Inscrições, Dados Pessoais, Meus Recursos, Minhas Pesquisas, Confirmação de Vaga). The 'Minhas Inscrições' item is circled in yellow. The main content area, titled 'Inscrição', shows details for 'Inscrição N° 19570 /'. Below the title, it specifies 'Processo Seletivo – Cursos Superiores 2023', 'Curso: Administração - Integral Diurno - 70 vaga(s)', 'Data e Hora da inscrição 08/08/2022 15:02', and 'Última modificação: 08/08/2022 15:02'. At the bottom, three buttons are visible: 'Atualizar dados', 'Visualizar inscrição' (which is being pointed to by a hand cursor), and 'Adicionar/Visualizar Recursos'.

Também é possível imprimir
o comprovante de inscrição,
conforme a imagem ao lado.

SIS | ÁREA RESTRITA

MENU

Painel

CANDIDATO

Minhas Inscrições

Dados Pessoais

Meus Recursos

Minhas Pesquisas

Confirmação de Vaga

Inscrição Nº 19570 -

Dados do candidato

Desempenho

Documentos enviados

Nome Completo:

Data de Nascimento:

Data de nascimento:

Nacionalidade: Brasileira

Nome do Pai: fhkdhfthfask

Telefone para contato: (55)

Data da inscrição: 08/08/2022 15:02

Última modificação: 08/08/2022 15:02

E-mail:

RG:

Gênero: Feminino

Nome da Mãe: dhfasdhfkasdhfkas

< Voltar

Imprimir inscrição

INGRESSO

IFFAR

2023

 www.iffar.edu.br
 [facebook/iffarroupilha](https://facebook.com/iffarroupilha)
 if.farroupilha

Instituto Federal Farroupilha
Alameda Santiago do Chile, 195
Nossa Sra. das Dores
CEP 97050-685 Santa Maria - RS